

















Sådan skaleres en prognose

Til højre på skærmen ses volumener og gennemsnitlige behandlingstider for de ugentlig eller daglige tal.

Ved at klikke på blyantsikonet kan et volumen ændres. Ændring af de ugentlige tal vil ændre prognosen pr. dag i forhold til det oprindelige volumen.

Ændring af det daglige volumen vil blot fordele volumenet over modellen i grafen.

Day	CV	AHT	FTE
All	 9438	 234	22.83-29.6
Monday	 1623	 233	18.79-24.25
Tuesday	 1648	 233	19.01-24.5
Wednesday	 1635	 234	18.99-24.49
Thursday	 1639	 233	18.8-24.26
Friday	 1609	 234	18.69-24.14
Saturday	 878	 234	12.29-16.33
Sunday	 406	 240	7.6-10.05